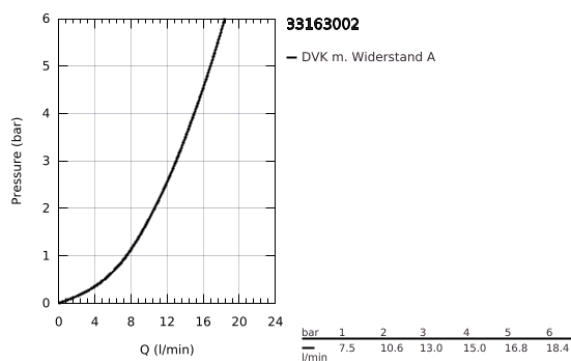
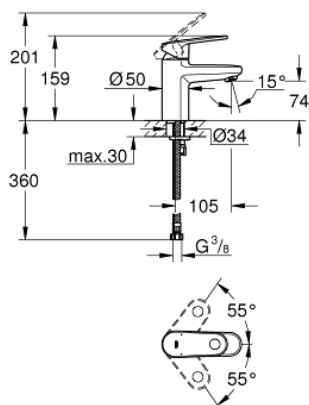


33 163 002 EUROPLUS EINHAND-WASCHTISCHBATTERIE, 1/2" S-SIZE

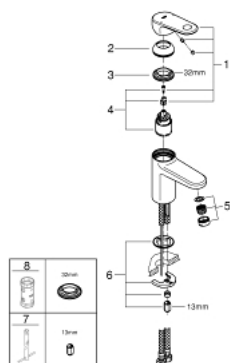


PRODUKTBESCHREIBUNG

- Farbe: chrom
- Einlochmontage
- GROHE SilkMove 35 mm Keramikkartusche
- variabel einstellbare Mengenbegrenzung
- mit Temperaturbegrenzer
- GROHE Long-Life Oberfläche
- GROHE FastFixation Schnellbefestigungssystem
- SpeedClean Mousseur
- glatter Körper
- flexible Anschlussschläuche



33 163 002 **EUROPLUS EINHAND-WASCHTISCHBATTERIE, 1/2"**
S-SIZE



ERSATZTEILE, September 2017 – jetzt

- 1: Hebel (Bestell-Nr. 46647000)
- 2: Kappe (Bestell-Nr. 46492000)
- 3: Verschraubung (Bestell-Nr. 46460000)
- 4: Kartusche (Bestell-Nr. 46374000)
- 5: Strahlregler (Bestell-Nr. 64447000)
- 6: Gegenverschraubung (Bestell-Nr. 46645000)
- 7: Montageschlüssel (Bestell-Nr. 19017000)*
- 8: Steckschlüssel (Bestell-Nr. 19332000)*

*Sonderzubehör